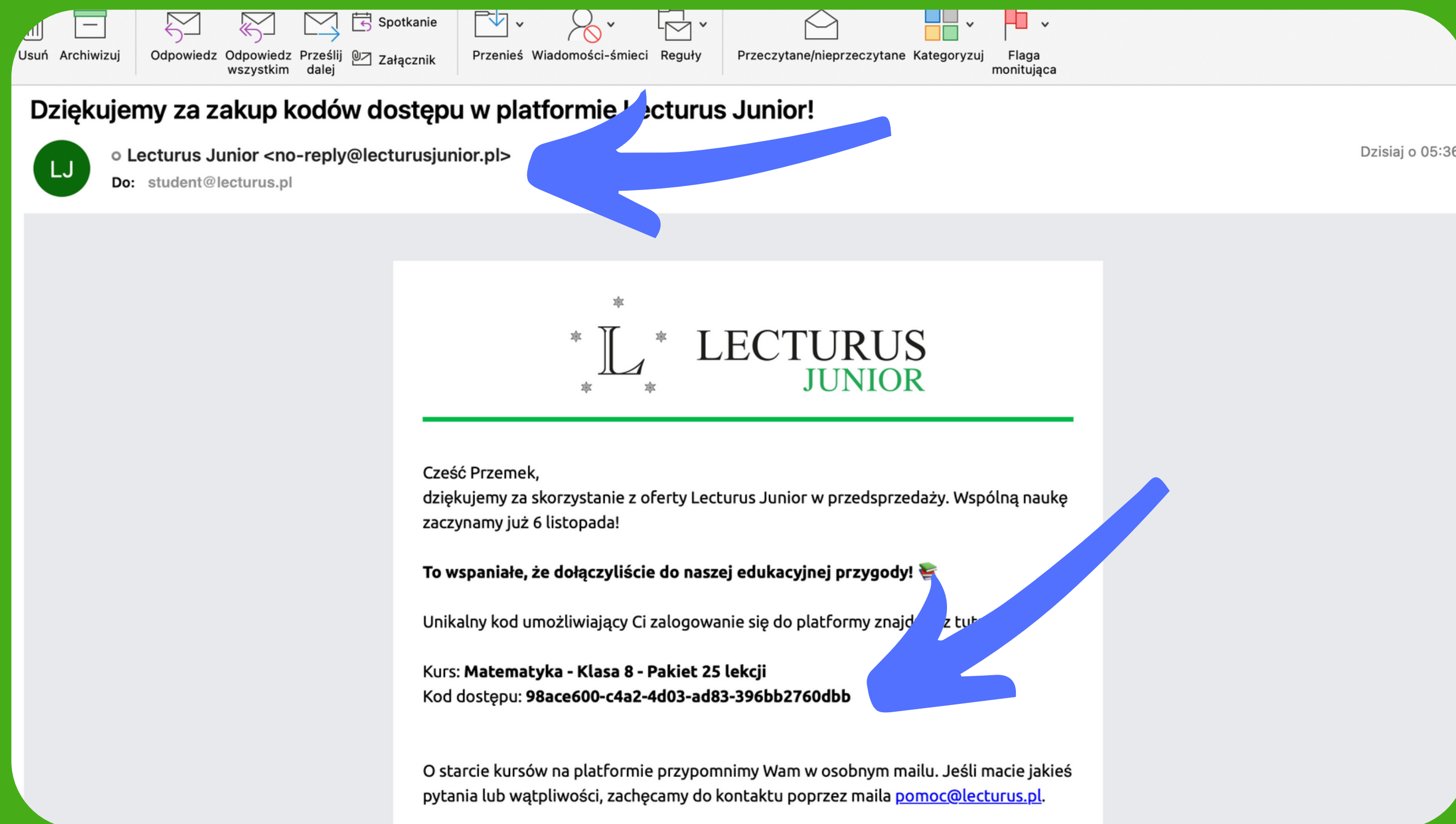




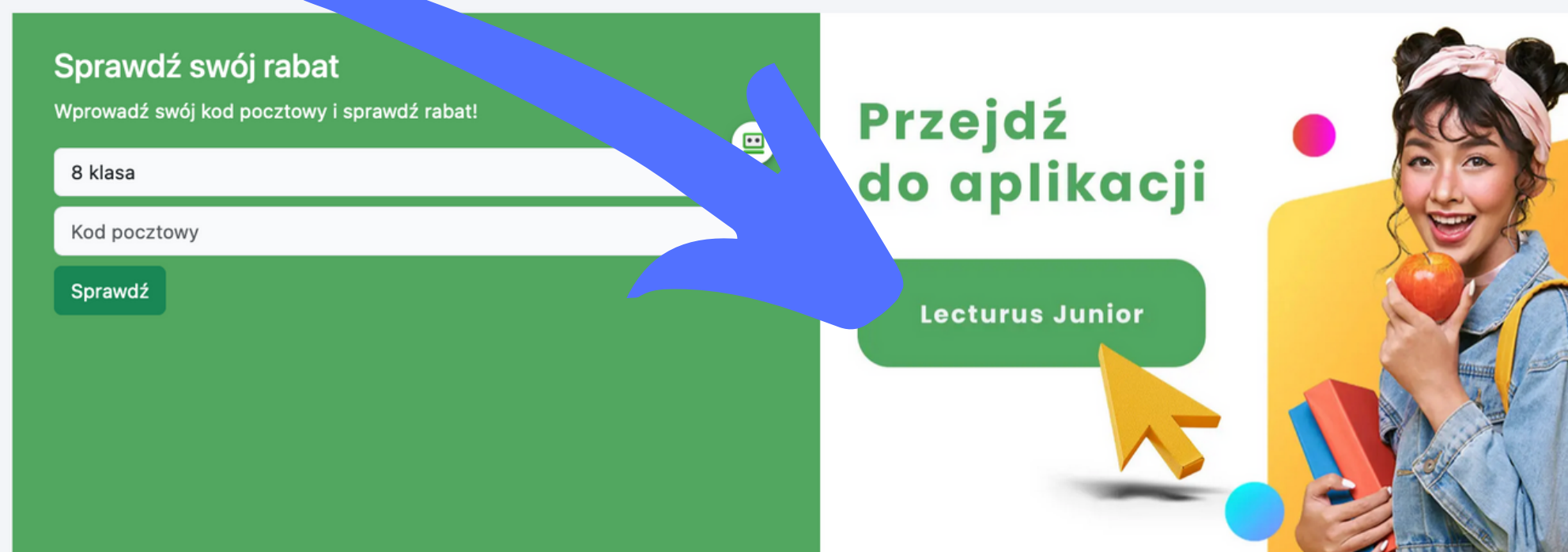
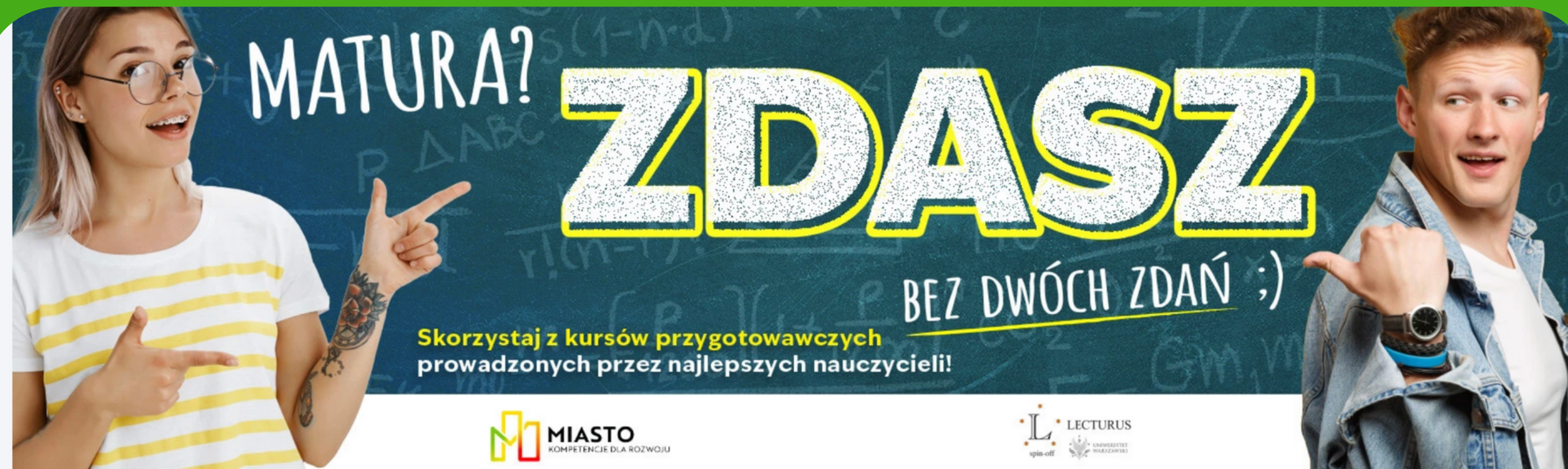
**INSTRUKCJA PIERWSZE URUCHOMIENIE:
ZAKUP KURSU, ZAKŁADANIE KONTA,
DOŁĄCZANIE DO LEKCJI ON-LINE**

1. Po zakupie wybranych zajęć otrzymasz kod dostępowy, który przyjdzie wiadomością mail z adresu <no-reply@lecturusjunior.pl>
2. UWAGA: sprawdź folder SPAM, wiadomość mogła tam trafić



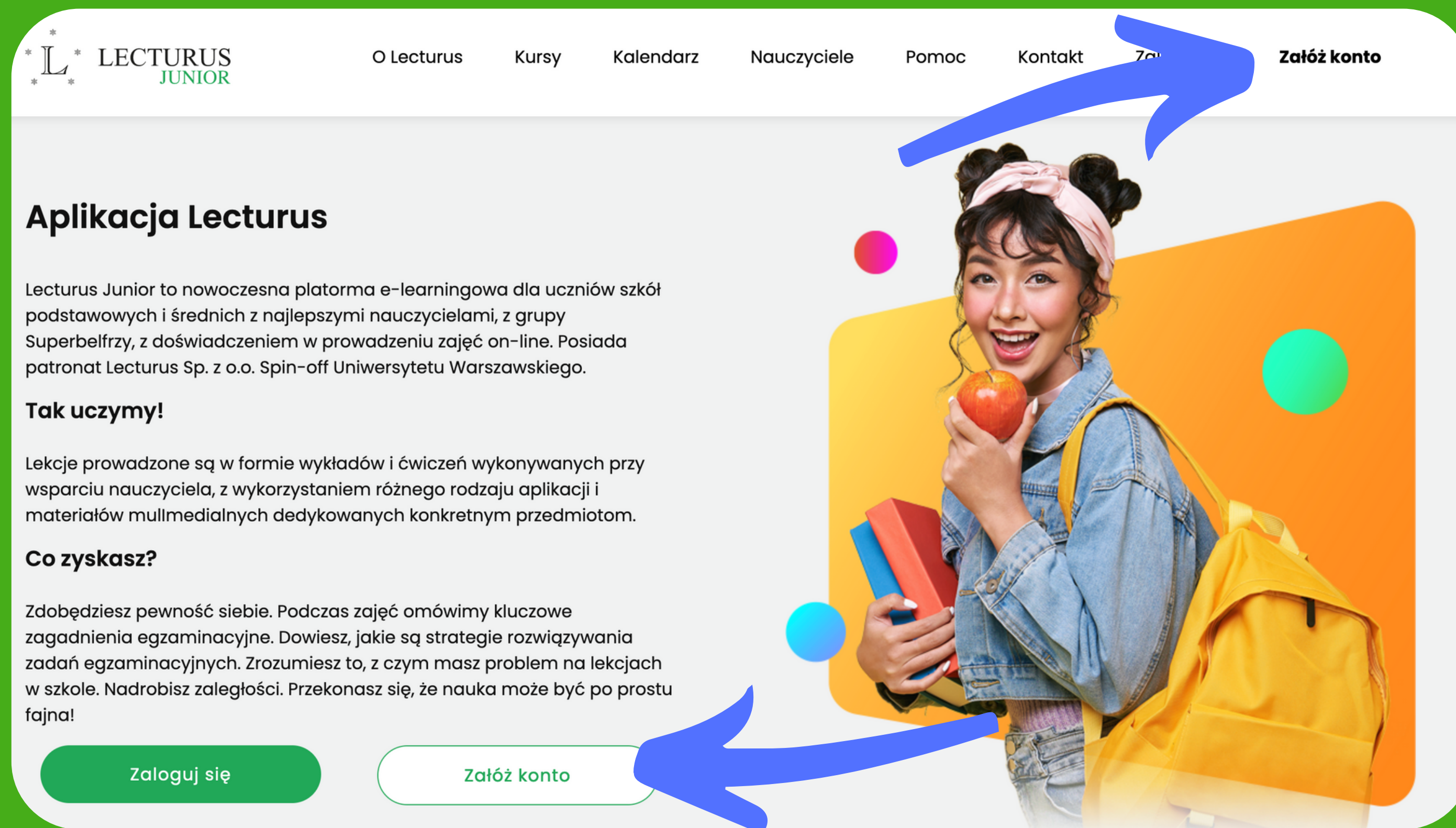
3. Wejdź na stronę www.lecturusjunior.pl

4. Wciśnij przycisk “Lecturus Junior” w sekcji “Przejdź do aplikacji”



5. Utwórz swoje konto w serwisie Lecturus Junior

6. Wciśnij "Załącz konto" następnie podaj dane



LECTURUS JUNIOR

O Lecturus Kursy Kalendarz Nauczyciele Pomoc Kontakt **Załącz konto**

Aplikacja Lecturus

Lecturus Junior to nowoczesna platforma e-learningowa dla uczniów szkół podstawowych i średnich z najlepszymi nauczycielami, z grupy Superbelfrzy, z doświadczeniem w prowadzeniu zajęć on-line. Posiada patronat Lecturus Sp. z o.o. Spin-off Uniwersytetu Warszawskiego.

Tak uczymy!


Lekcje prowadzone są w formie wykładów i ćwiczeń wykonywanych przy wsparciu nauczyciela, z wykorzystaniem różnego rodzaju aplikacji i materiałów multimedialnych dedykowanych konkretnym przedmiotom.

Co zyskasz?

Zdobędziesz pewność siebie. Podczas zajęć omówimy kluczowe zagadnienia egzaminacyjne. Dowiesz, jakie są strategie rozwiązywania zadań egzaminacyjnych. Zrozumiesz to, z czym masz problem na lekcjach w szkole. Nadrobisz zaległości. Przekonasz się, że nauka może być po prostu fajna!

Zaloguj się **Załącz konto**

7. Do założenia konta niezbędne jest podanie imienia i nazwiska, adresu e-mail oraz podanie hasła i powtórzenie hasła



[O Lecturus](#) [Kursy](#) [Kalendarz](#) [Nauczyciele](#) [Pomoc](#) [Kontakt](#) [Zaloguj się](#) [Załącz konto](#)

Załącz konto

Wprowadź wymagane dane aby założyć koto w aplikacji Lecturus Junior.

Adres e-mail będzie jednocześnie loginem do konta użytkownika. Będzie również służyć do informowania Cię o ważnych zmianach w harmonogramie.

Podaj swoje imię


* Podaj swoje imię

Podaj swoje nazwisko

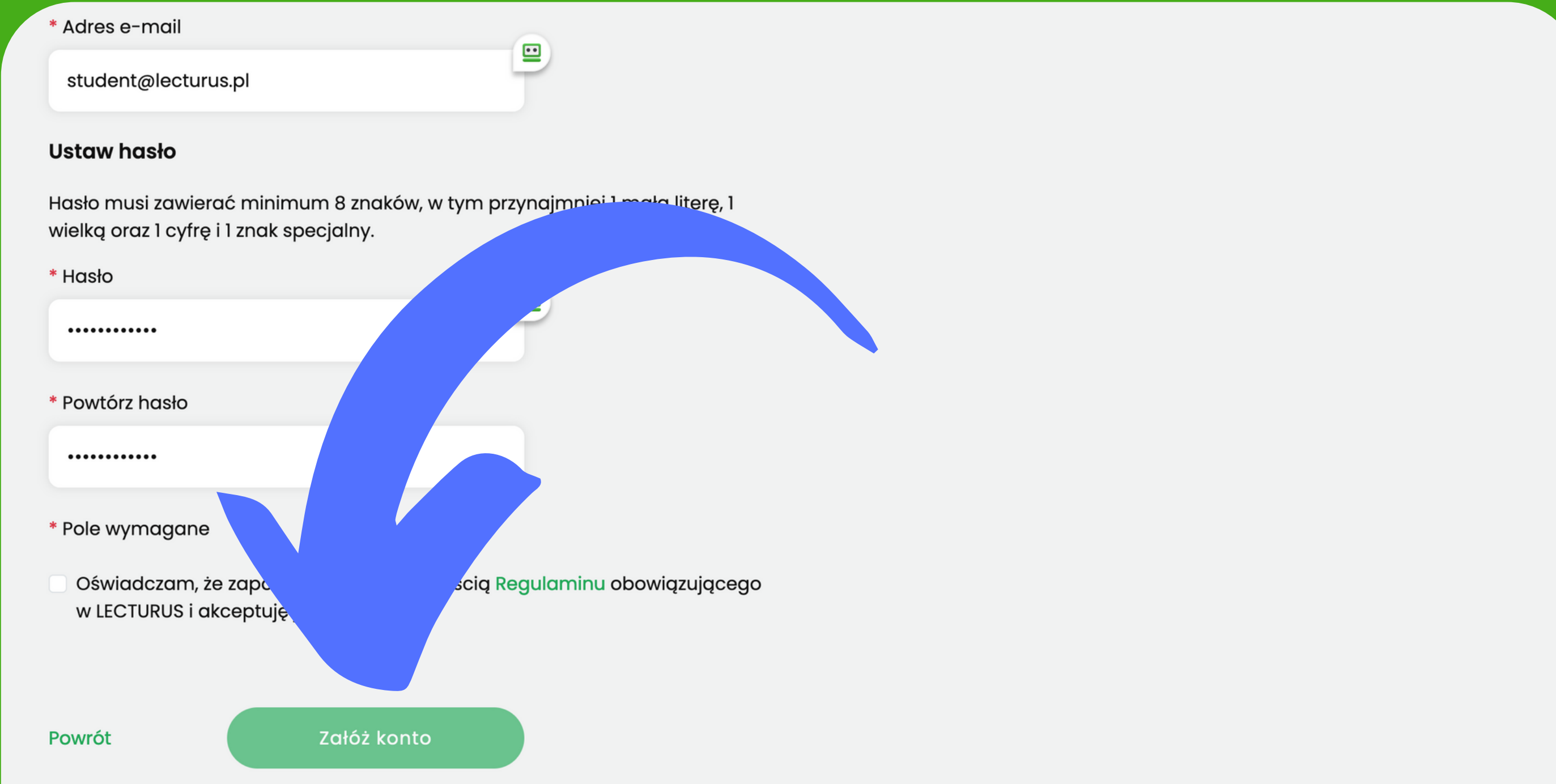
* Podaj swoje nazwisko

Podaj swój adres e-mail

* Adres e-mail



8. Wciśnij "Załącz konto". System wyśle wiadomość mail na adres który podałeś z liniami aktywującym twoje konto



* Adres e-mail

student@lecturus.pl

Ustaw hasło

Hasło musi zawierać minimum 8 znaków, w tym przynajmniej 1 małą literę, 1 wielką oraz 1 cyfrę i 1 znak specjalny.

* Hasło

.....


* Powtórz hasło

.....

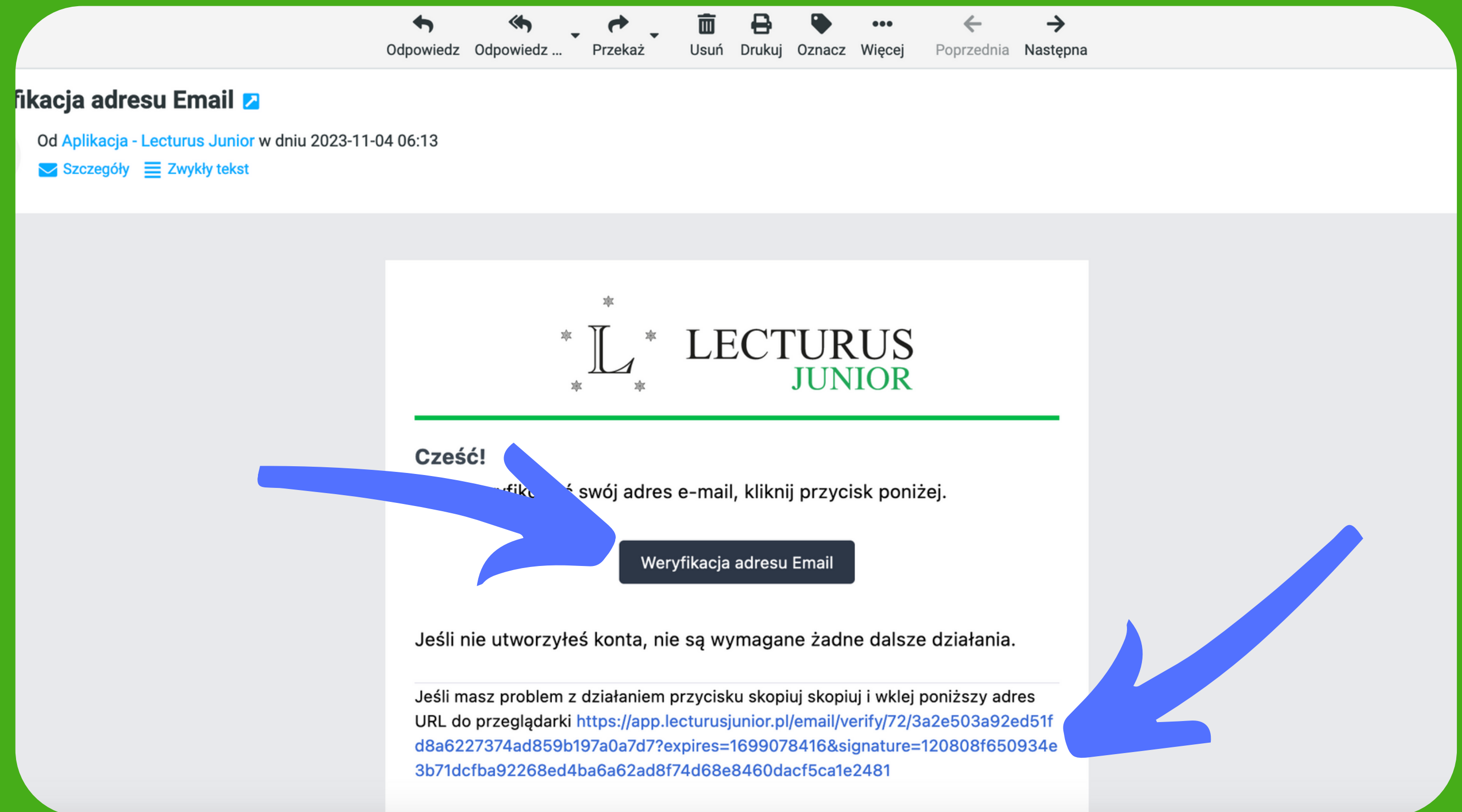
* Pole wymagane

☐ Oświadczam, że zapoznałem się z [Regulaminem](#) obowiązującego w LECTURUS i akceptuję

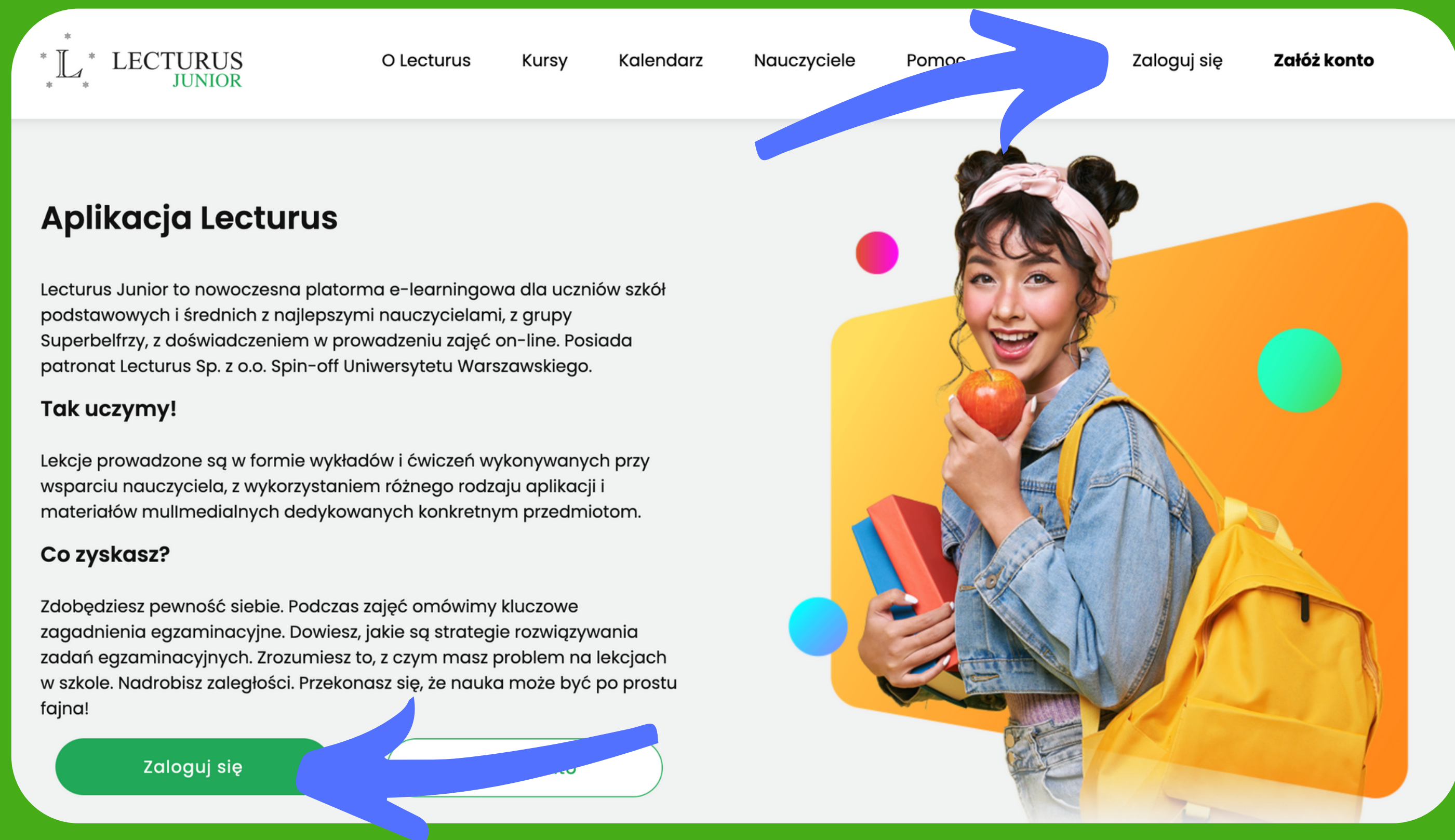
[Powrót](#) [Załącz konto](#)

 [Regulamin](#) [Polityka prywatności](#) [Polityka cookies](#)

9. Po otrzymaniu wiadomości mail z adresu Lecturus Junior
<no-reply@lecturusjunior.pl> należy aktywować konto
10. UWAGA: sprawdź folder SPAM, wiadomość mogła tam trafić



11. Na stronie www.app.lecturusjunior.pl zaloguj się podając twój login (adres e-mail) oraz hasło wpisane przy tworzeniu konta



The screenshot shows the website interface for Lecturus Junior. At the top, there is a navigation bar with the following links: "O Lecturus", "Kursy", "Kalendarz", "Nauczyciele", "Pomoc", "Zaloguj się", and "Załącz konto". The "Zaloguj się" link is highlighted with a blue arrow. Below the navigation bar, the main content area features the title "Aplikacja Lecturus" and a description of the platform. To the right of the text is a large image of a smiling young woman with a pink headband, holding a red apple and a yellow backpack. Below the text, there is a green button labeled "Zaloguj się" and a white button labeled "Załącz konto". A blue arrow points to the "Zaloguj się" button.

LECTURUS JUNIOR

O Lecturus Kursy Kalendarz Nauczyciele Pomoc **Zaloguj się** **Załącz konto**

Aplikacja Lecturus

Lecturus Junior to nowoczesna platforma e-learningowa dla uczniów szkół podstawowych i średnich z najlepszymi nauczycielami, z grupy Superbelfrzy, z doświadczeniem w prowadzeniu zajęć on-line. Posiada patronat Lecturus Sp. z o.o. Spin-off Uniwersytetu Warszawskiego.

Tak uczymy!

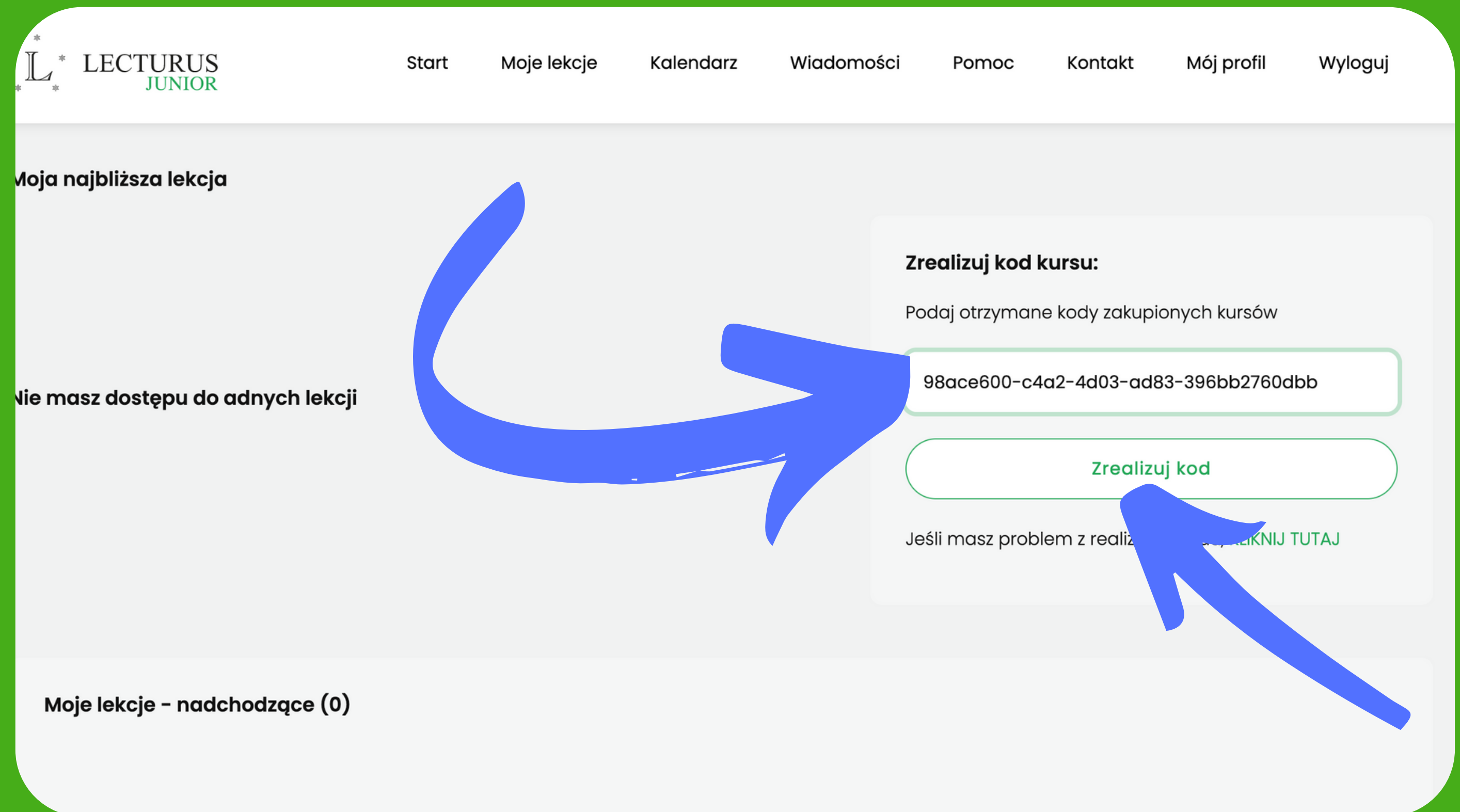
Lekcje prowadzone są w formie wykładów i ćwiczeń wykonywanych przy wsparciu nauczyciela, z wykorzystaniem różnego rodzaju aplikacji i materiałów multimedialnych dedykowanych konkretnym przedmiotom.

Co zyskasz?

Zdobędziesz pewność siebie. Podczas zajęć omówimy kluczowe zagadnienia egzaminacyjne. Dowiesz, jakie są strategie rozwiązywania zadań egzaminacyjnych. Zrozumiesz to, z czym masz problem na lekcjach w szkole. Nadrobisz zaległości. Przekonasz się, że nauka może być po prostu fajna!

Zaloguj się **Załącz konto**

12. Wpisz kod do lekcji, który otrzymałeś w mailu (slajd 3) w miejscu "Zrealizuj kod kursu" i wciśnij przycisk "Zrealizuj kod"



LECTURUS JUNIOR

Start Moje lekcje Kalendarz Wiadomości Pomoc Kontakt Mój profil Wyloguj

Moja najbliższa lekcja

Nie masz dostępu do adnych lekcji

Zrealizuj kod kursu:

Podaj otrzymane kody zakupionych kursów


98ace600-c4a2-4d03-ad83-396bb2760dbb

Zrealizuj kod

Jeśli masz problem z realizacją, [KLIKNIJ TUTAJ](#)

Moje lekcje - nadchodzące (0)

13. W serwisie pojawią się odblokowane lekcje do kursu




StartMoje lekcjeKalendarzWiadomościPomocKontaktMój profilWyloguj

Sukces!

Zapisano na kurs.

Zapisano na kurs.

Moja najbliższa lekcja



Agnieszka Krzemieniewska
POZIOM PODSTAWOWY


1 MATEMATYKA - 8 KLASA

Matematyka – Klasa 8
Lekcja 1 – Wprowadzenie.
Omówienie Egzaminu Ósmoklasisty.
Rozgrzewka
Data: **07.11.2023** – godz. **17:00**
Agnieszka Krzemieniewska
[Przejdź do lekcji](#)

Zrealizuj kod kursu:
Podaj otrzymane kody zakupionych kursów

[Zrealizuj kod](#)
Jeśli masz problem z realizacją kodu, [KLIKNIJ TUTAJ](#)

14. Wybierz lekcję do której chcesz dołączyć w danym dniu i kliknij przycisk "Przejdź do lekcji", możesz też kliknąć na obrazek lekcji



Agnieszka Krzemieniewska

POZIOM PODSTAWOWY

1 MATEMATYKA - 8 KLASA

Matematyka - Klasa 8

Lekcja 1 - Wprowadzenie.
Omówienie Egzaminu Ósmoklasisty.
Rozgrzewka

Data: **07.11.2023** - godz. **17:00**

Agnieszka Krzemieniewska

Przejdź do lekcji

Zrealizuj kod kursu:


Podaj otrzymane kody zakupionych kursów

Zrealizuj kod

Jeśli masz problem z realizacją kodu, [KLIKNIJ TUTAJ](#)

Moje lekcje - nadchodzące (4)

Matematyka - Klasa 8
14.11.2023




Agnieszka Krzemieniewska

POZIOM PODSTAWOWY

2 MATEMATYKA - 8 KLASA

Matematyka - Klasa 8
21.11.2023




Agnieszka Krzemieniewska

POZIOM PODSTAWOWY

3 MATEMATYKA - 8 KLASA

Matematyka - Klasa 8
28.11.2023




Agnieszka Krzemieniewska

POZIOM PODSTAWOWY

4 MATEMATYKA - 8 KLASA

Matematyka - Klasa 8
05.12.2023




Agnieszka Krzemieniewska


POZIOM PODSTAWOWY

5 MATEMATYKA - 8 KLASA

15. 10 minut przed planowanym terminem rozpoczęcia lekcji nauczyciel rozpocznie transmisję. Wtedy będzie można dołączyć do lekcji. Kliknij przycisk “Dołącz do lekcji”

StartMoje lekcjeKalendarzWiadomościPomocKontaktMój profilWyloguj

Lekcja 1 – Wprowadzenie. Omówienie Egzaminu Ósmoklasisty. Rozgrzewka



Agnieszka Krzemieniewska

POZIOM PODSTAWOWY

1 **MATEMATYKA - 8 KLASA**

Matematyka – Klasa 8

Data lekcji: **07.11.2023**
godz.: **17:00 – 18:00**
Agnieszka Krzemieniewska

🕒 Lekcja zacznie się za godzin **18** minut

[Dołącz do lekcji](#)

Jeśli masz problem z dołączeniem do lekcji [KLIKNIJ TUTAJ](#).

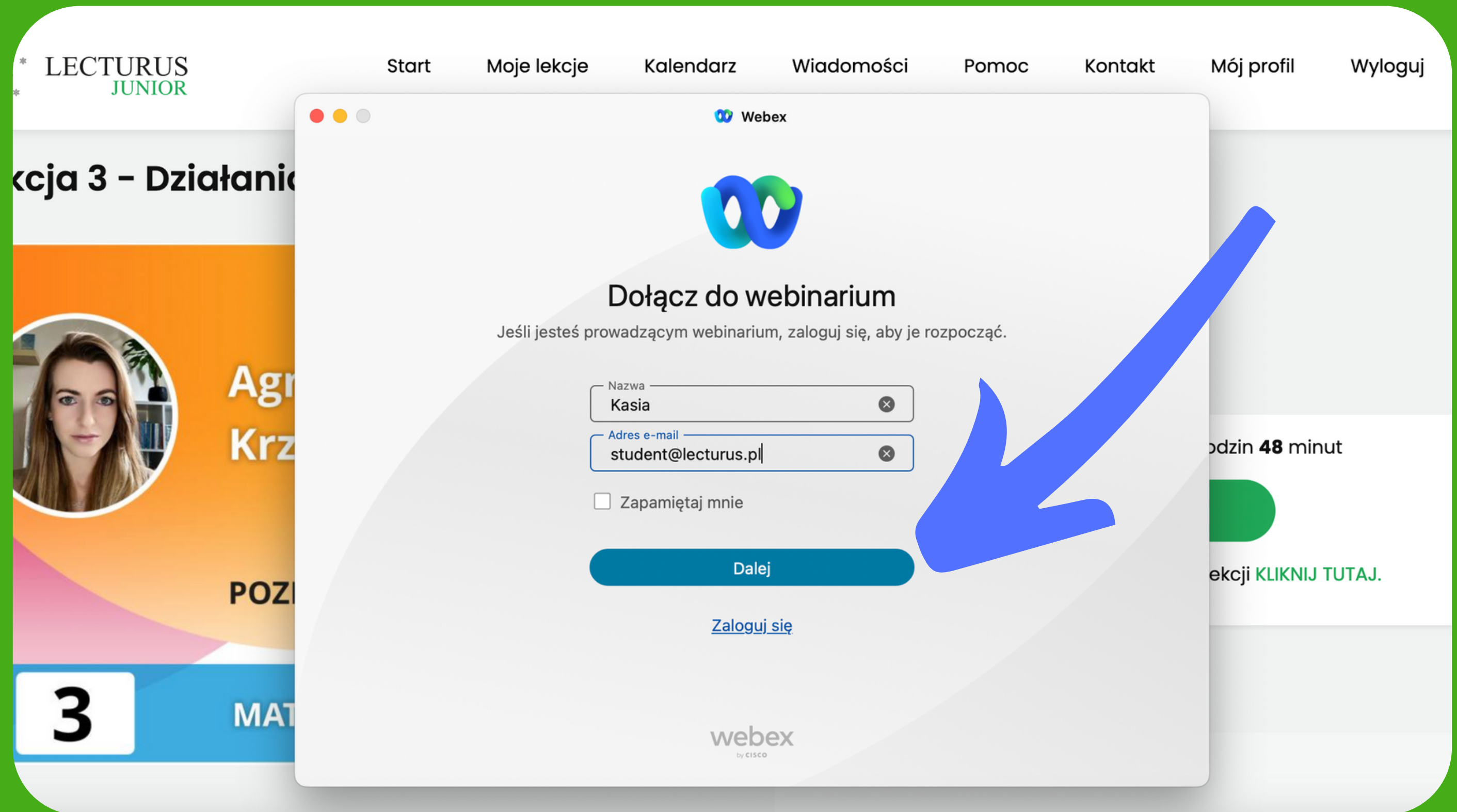
Materiały dodatkowe:

Brak

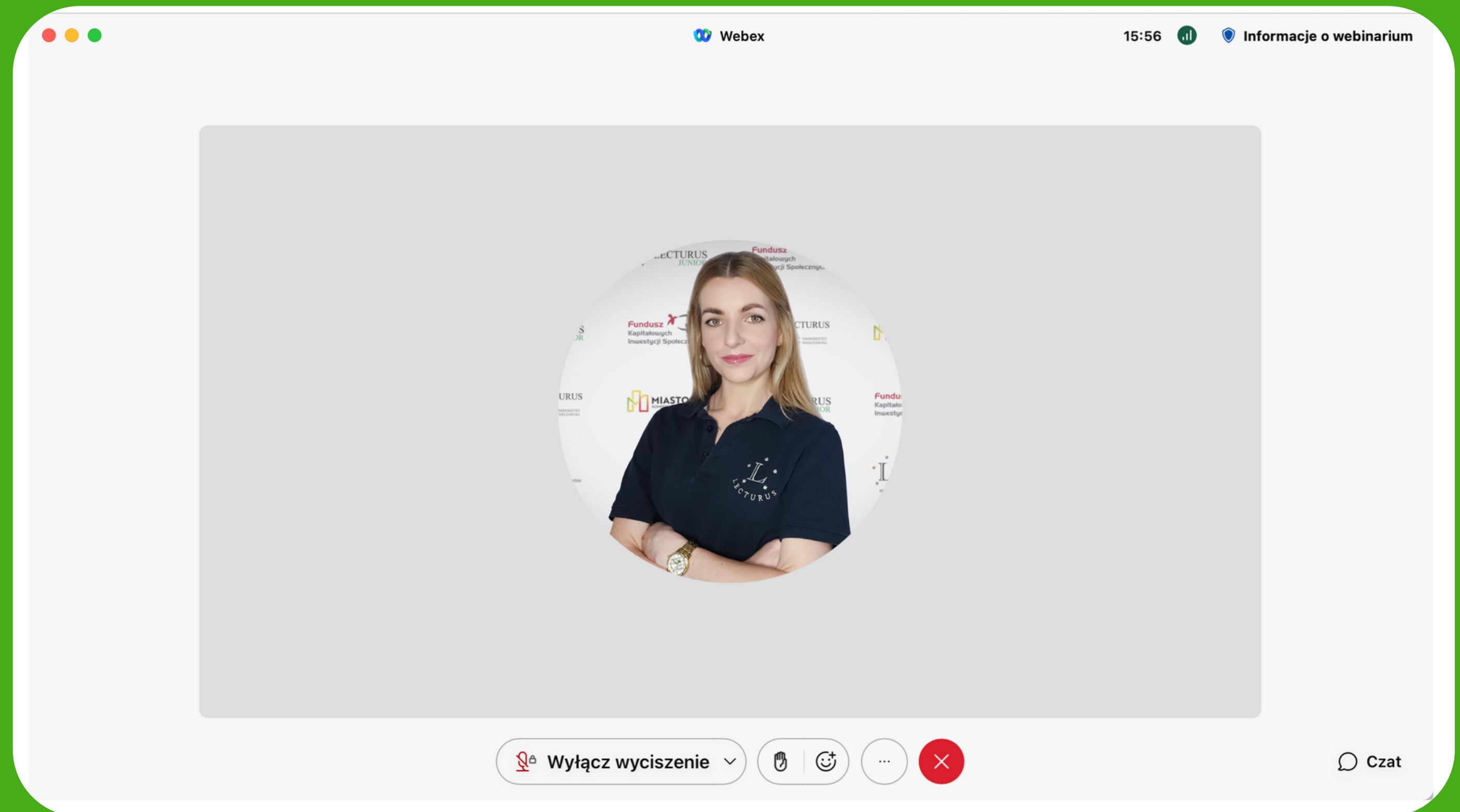
[Repozytorium materiałów kursu](#)

Opis lekcji

16. Uruchomi się aplikacja Cisco Webex z prośbą o podanie Nazwy Uczestnika oraz Adresu mail, zamiast aplikacji może pojawić się okno przeglądarki z tą samą prośbą i przyciskiem "Dalej"



**17. W ten sposób dołączyłeś do zajęć i możesz uczestniczyć
rozwiązując quizy, pytając przez chat lub przesyłając emotki**



18! Przyjemnej nauki :)

[illegible]